

Este é o primeiro paso que debe facer para poder entrar no SINAC profesional.

Neste apartado atopará a información necesaria para darse de alta no SINAC como administrador básico, usuario básico, usuario municipal, usuario de laboratorio,...

Para rexistrarse como usuario no SINAC é necesario que a persoa que se dá de alta posúa certificado dixital da clase 2 CA. Para rexistrarse terán que:

- 1.- Entrar no seguinte link co seu certificado electrónico <https://sinacv2.sanidad.gob.es/> e cubrir as pantallas para solicitar a través da aplicación informática SINAC a alta co perfil correspondente (administrador básico, usuario básico, usuario municipal, usuario de laboratorio,...)
- 2.- Achegar como documento no paso anterior, ou ben remitir ao e-correo [sinac.galicia@sergas.es](mailto:sinac.galicia@sergas.es), unha autorización de alta como usuario do SINAC na que o titular do organismo autorice ao novo solicitante.

## DIFERENZAS ENTRE TIPOS DE USUARIO:

**Administrador básico de concello:** É o único perfil obrigatorio en organismos de tipo Ayto. Xestiona usuarios e solicitudes do seu organismo. Xestiona a ficha do seu organismo. Ten permisos en alta e modificación de calquera infraestrutura/entidade onde o concello sexa xestor.


Así mesmo pode proceder ao alta, modificación e baixa de boletíns.


**Usuario municipal:** É un usuario que pode solicitar o alta de infraestruturas e modificación daquelas entidades das que sexa propietario, pero non pode modificar infraestruturas/entidades que non sexan da súa titularidade aínda que sexan xestionadas polo seu concello. Non pode xestionar usuarios, nin solicitudes nin a ficha de organismo. Non ten o submenú *Outras Solicitudes* do Menú *Altas*. Pode dar de alta boletíns, pero non solicitar nin a baixa nin a modificación.


**Administrador básico de laboratorio:** Encárgase de xestionar a ficha do laboratorio, solicitudes de aceptación polo laboratorio e os usuarios do devandito laboratorio. Non ten permiso para alta nin modificación de infraestruturas, soamente da entidade de laboratorio, boletíns e incidencias.

**Usuario básico de laboratorio:** Ten permisos de alta de laboratorio, boletín e incidencia, pero non ten permisos de alta, modificación ou baixa de infraestruturas. Non pode xestionar usuarios nin a ficha do laboratorio (a non ser que sexa o titular do laboratorio). Non ten o submenú *Outras Solicitudes* do Menú *Altas*. Pode dar de alta boletíns, pero non solicitar nin a baixa nin a modificación.


## QUE DEBE SABER PARA DARSE DE ALTA

Modelo alta de usuarios ou administradores 

Instruccións para darse de alta 

Aspectos importantes cando estea a rexistrarse 

## COMO OBTEN O CERTIFICADO DIXITAL

Certificación española (CERES) 

## ACCESO AO SINAC

SINAC 